

## Situación actual de la Peste Porcina Africana (PPA) en Myanmar 2019 - 2024



Primera aparición en el país:  
14 de agosto de 2019

**12** Focos reportados ante la OMSA en 4 provincias

**185 casos**

**36°** lugar  
En número de focos de PPA registrados desde 2018.

**43°** lugar  
En población porcina afectada por PPA desde 2018

Última actualización: **21 de febrero de 2024**

Del total de focos se ha **resuelto el 100%**; el **66.67% (8)** corresponde a **cerdos de traspaso** y el **33.33% (4)** a **cerdos de explotaciones comerciales**.

La **población total afectada** fue de **277 animales**, de los cuales **175 cerdos murieron** y **102 fueron eliminados**.

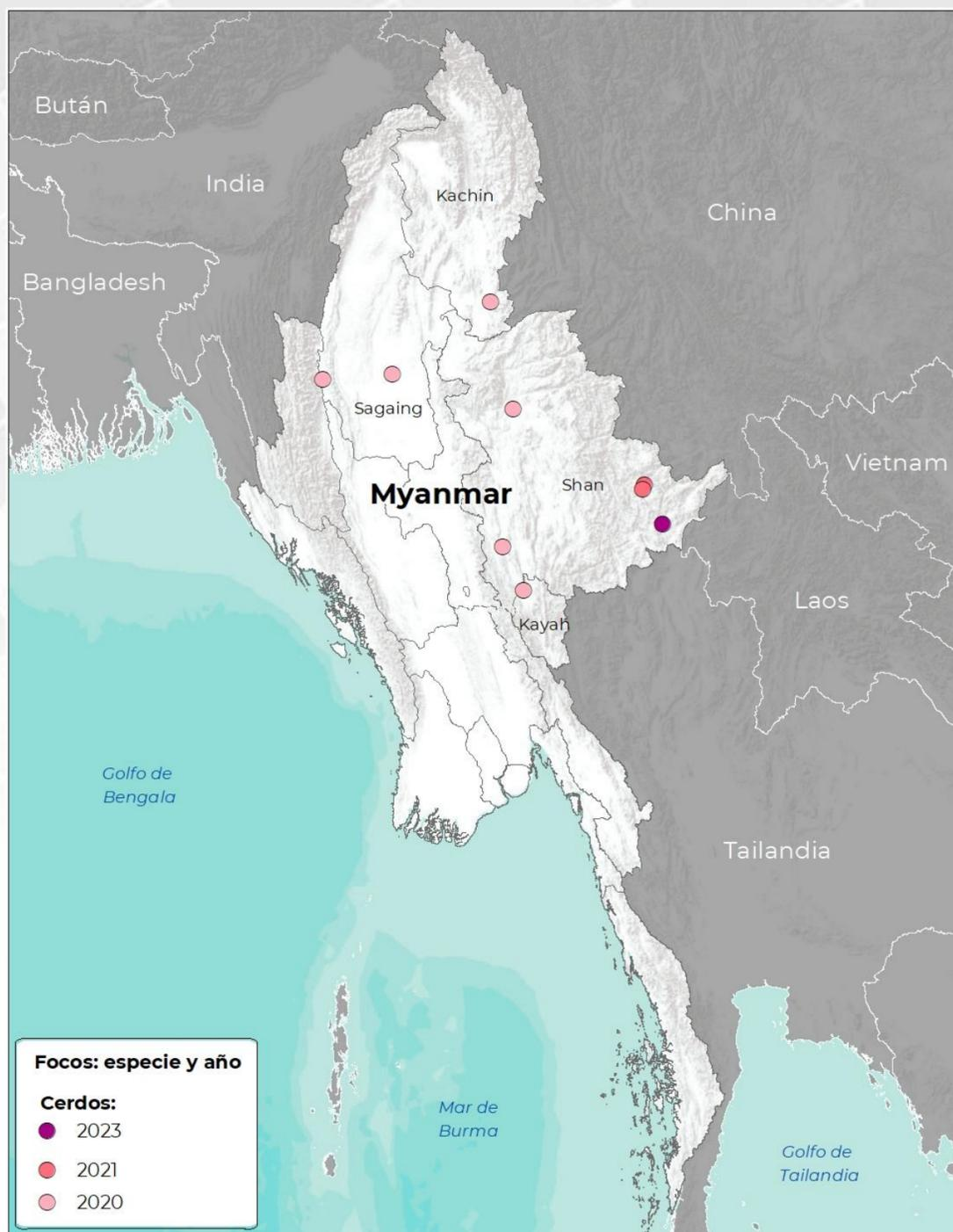
Myanmar cuenta con el **0.02%** de la suma **del total de focos** acumulados por los países afectados en el periodo 2018-2024.

La fecha de **inicio del último foco** reportado ante la OMSA fue el **27 de agosto de 2023**.



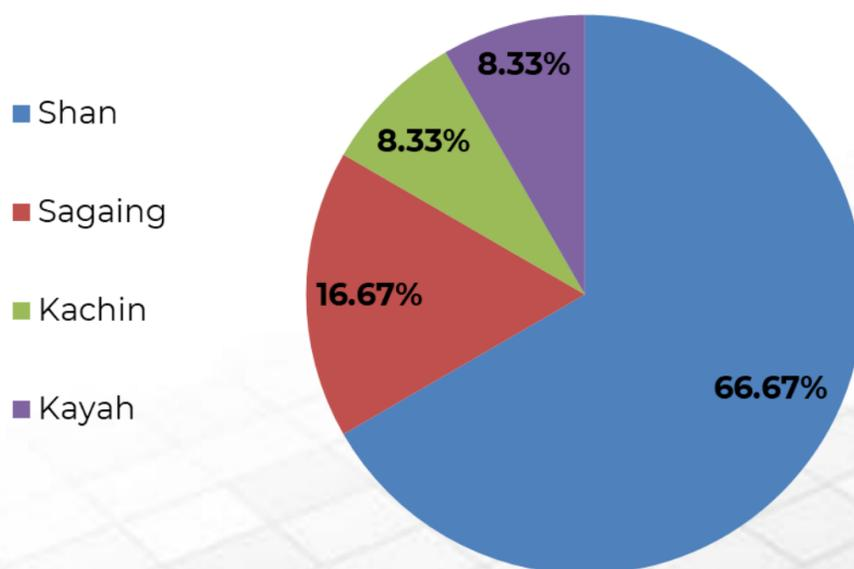
El último evento reportado por Myanmar fue **cerrado el 20 de octubre de 2023**. a partir de entonces no se han reportado nuevos eventos, sin embargo, se mantiene el estatus de **"enfermedad presente limitada a zonas"** en animales domésticos, ante la OMSA desde 2019

### Cronología de detecciones de PPA en Myanmar



### Porcentaje de focos por provincia

Cerdos



"ESTE PROGRAMA ES PÚBLICO, AJENO A CUALQUIER PARTIDO POLÍTICO. QUEDA PROHIBIDO EL USO PARA FINES DISTINTOS A LOS ESTABLECIDOS EN EL PROGRAMA"



GOBIERNO DE MÉXICO

AGRICULTURA  
SECRETARÍA DE AGRICULTURA Y DESARROLLO RURAL



SENASICA  
SERVICIO NACIONAL DE SANIDAD, INOCUIDAD Y CALIDAD AGROALIMENTARIA

## Myanmar: situación económica y afectaciones monetarias de la PPA

**23°** lugar  
a nivel mundial en inventario  
de porcinos.

**39°** lugar  
a nivel mundial en producción de  
carne de porcinos.

### Inventario porcino 2021

6,780,000 cabezas

1,484 MDD

Fuentes: Elaborada con datos de FAOSTAT, 2023.

### Exportaciones 2021

0 animales vivos (cabezas)

0 USD

0 toneladas de carne

0 USD

Fuentes: Elaborada con datos de FAOSTAT, 2023.

### PIB nacional 2021 (nominal)

65,092 MDD

Fuentes: Banco Mundial, 2023.

### Afectaciones por PPA (precios 2023)

277 cabezas

\$ 59,216 USD

Fuentes: Elaborada con datos de FAOSTAT, 2023.

### Producción de carne de porcino 2021

285,000 toneladas

654 MDD

Aportación al PIB del sector primario: 4.3%

Fuentes: Elaborada con datos de FAOSTAT y Banco Mundial, 2023.

### Importaciones 2021

35,976 animales vivos (cabezas)

2.8 MDD

40 toneladas de carne

249 Mil dólares

Fuentes: Elaborada con datos de FAOSTAT, 2023.

### PIB del sector primario 2021

15,257 MDD

Aportación al PIB nacional: 23.4%

Fuentes: Elaborada con datos de Banco Mundial, 2023.

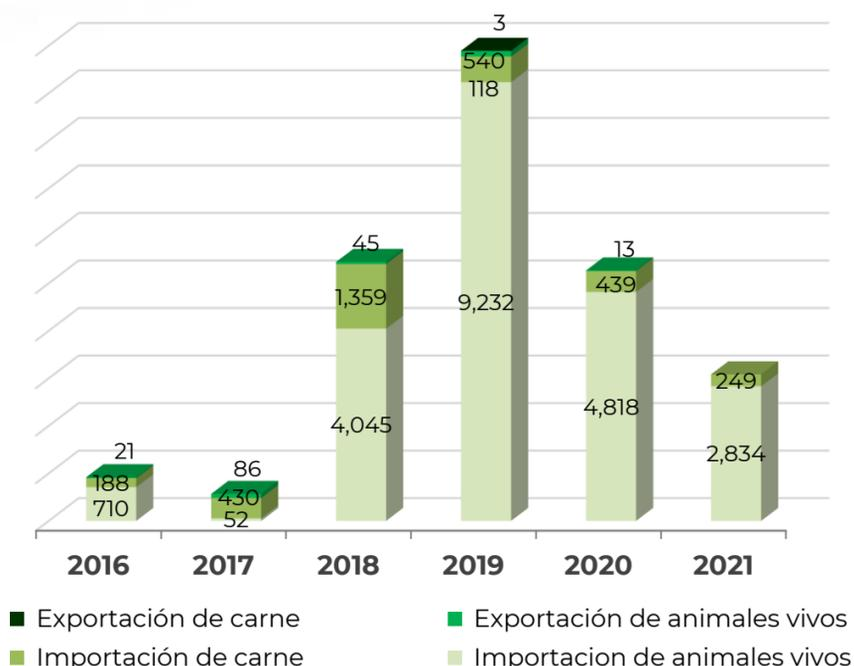
### IDH 2021

0.585 – Medio

Lugar 149°

Fuentes: PNUD, 2023.

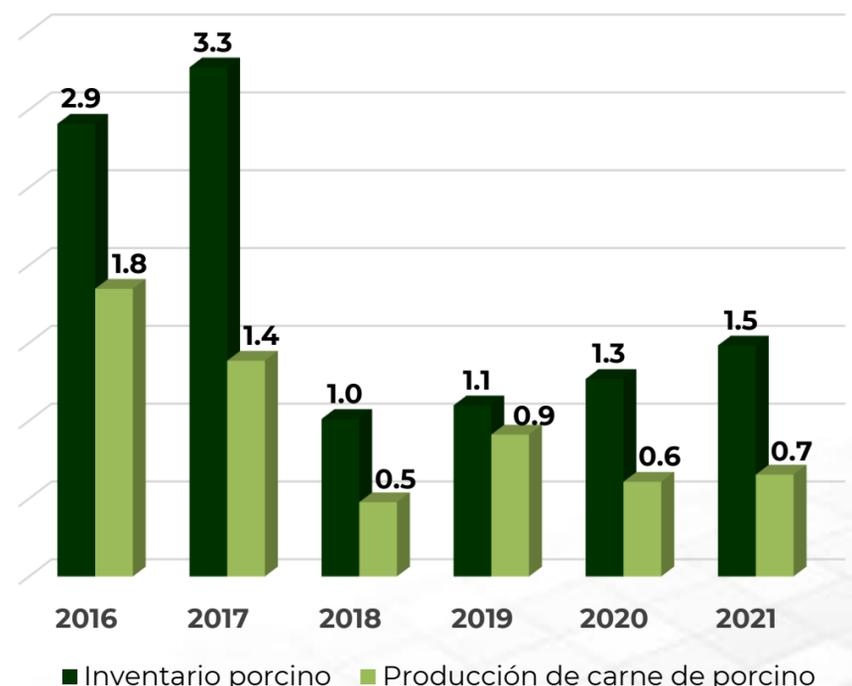
Exportaciones e importaciones de Myanmar con el mundo  
Miles de dólares



Fuentes: FAOSTAT, 2023.

IDH: indicador que mide el nivel de desarrollo de cada país, atendiendo a variables como la esperanza de vida, la educación o el ingreso per cápita. Desarrollo humano **muy alto** niveles superiores al 0.80; **alto** entre 0.70 y 0.80; **medio** entre 0.50 y 0.70; y **bajo** valoración inferior a 0.55  
MDD: Millones de dólares  
USD: Dólar estadounidense

Valor de inventario y producción de carne  
Miles de millones de dólares



Fuentes: FAOSTAT, 2023.

"ESTE PROGRAMA ES PÚBLICO, AJENO A CUALQUIER PARTIDO POLÍTICO. QUEDA PROHIBIDO EL USO PARA FINES DISTINTOS A LOS ESTABLECIDOS EN EL PROGRAMA"



GOBIERNO DE  
MÉXICO

AGRICULTURA  
SECRETARÍA DE AGRICULTURA Y DESARROLLO RURAL



SENASICA  
SERVICIO NACIONAL DE SANIDAD,  
INOCUIDAD Y CALIDAD AGROALIMENTARIA